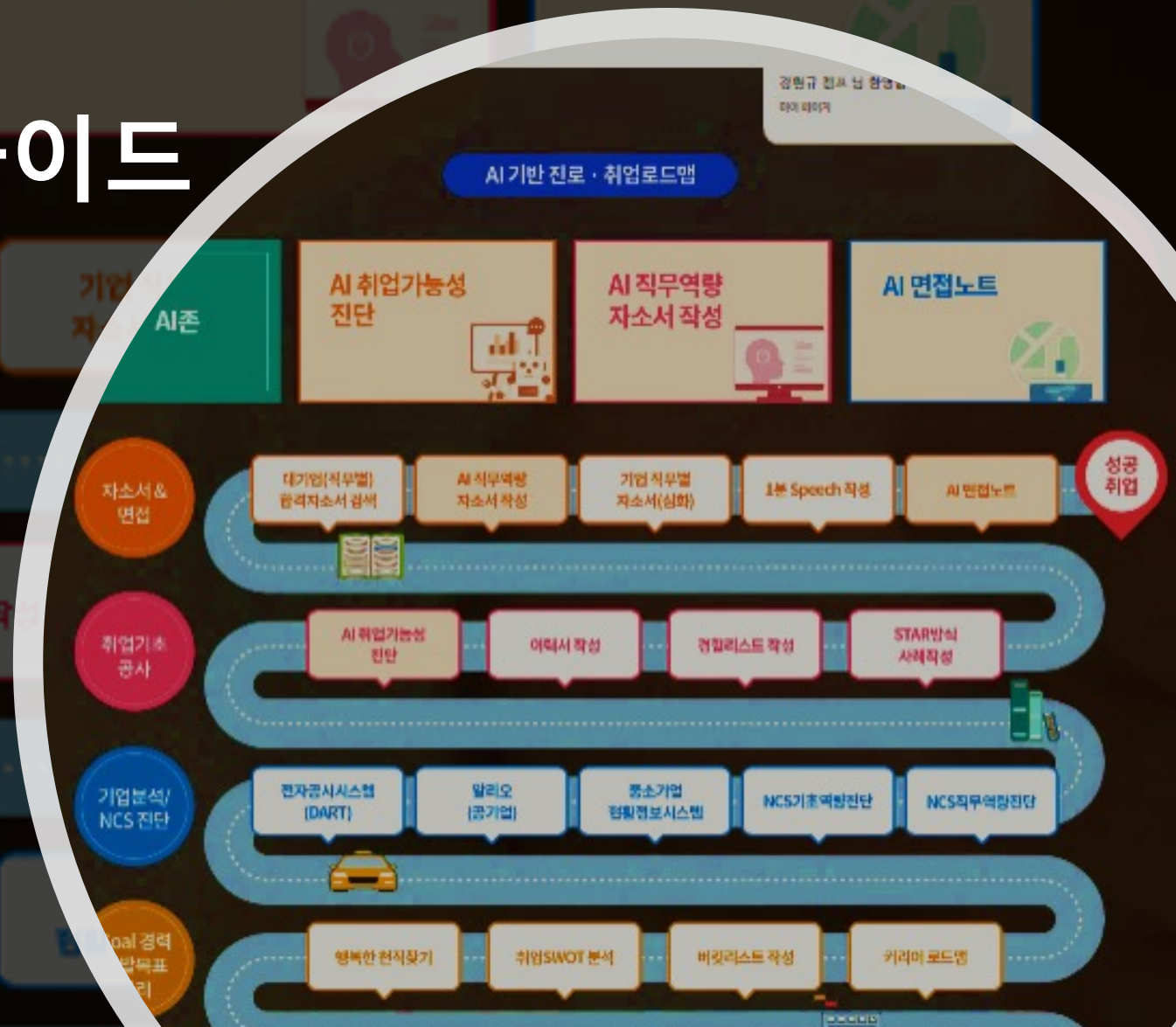


AI로 JOB담하다 성공취업 플랫폼 사용가이드

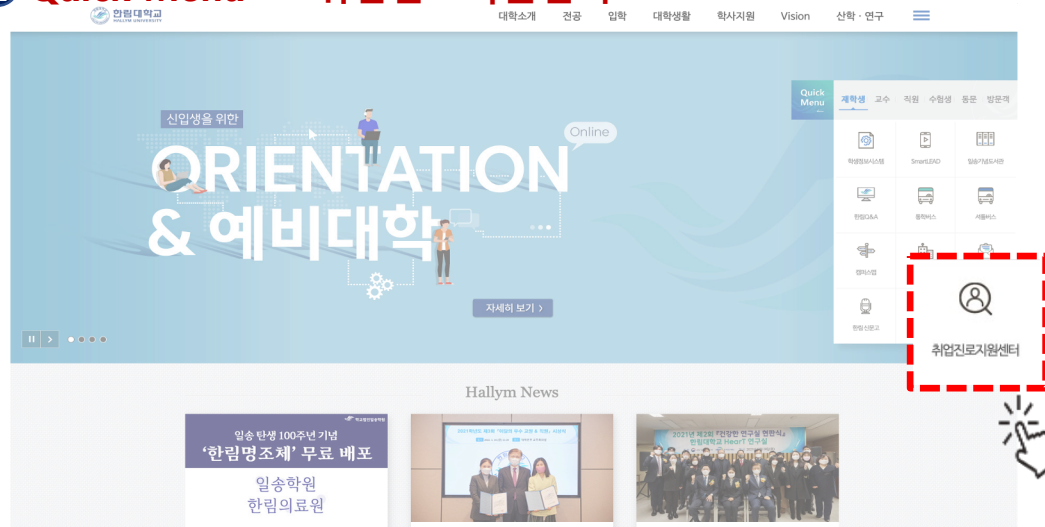
2022

JOBdam

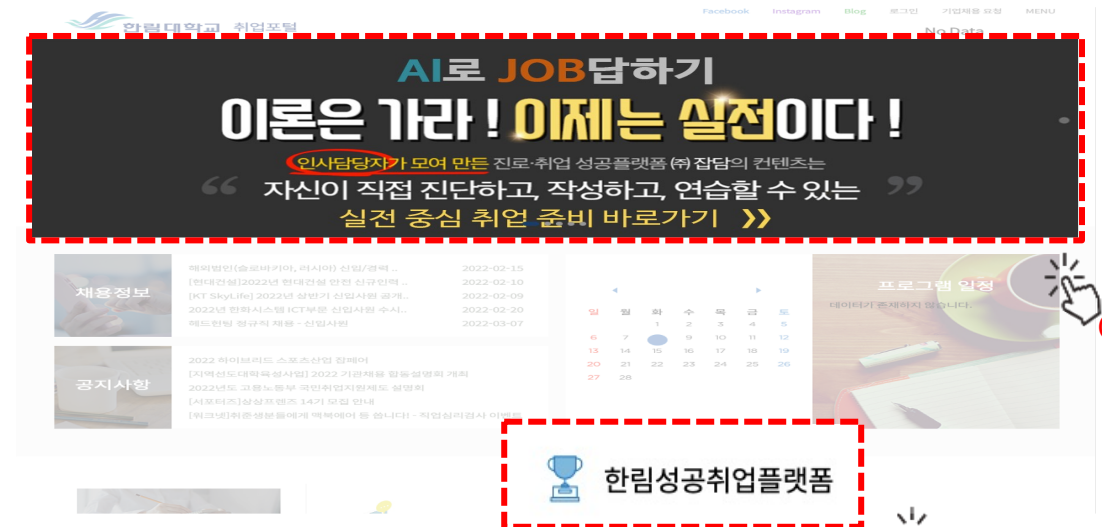


한림대학교 **AI로 JOB담하기** 플랫폼 접속방법

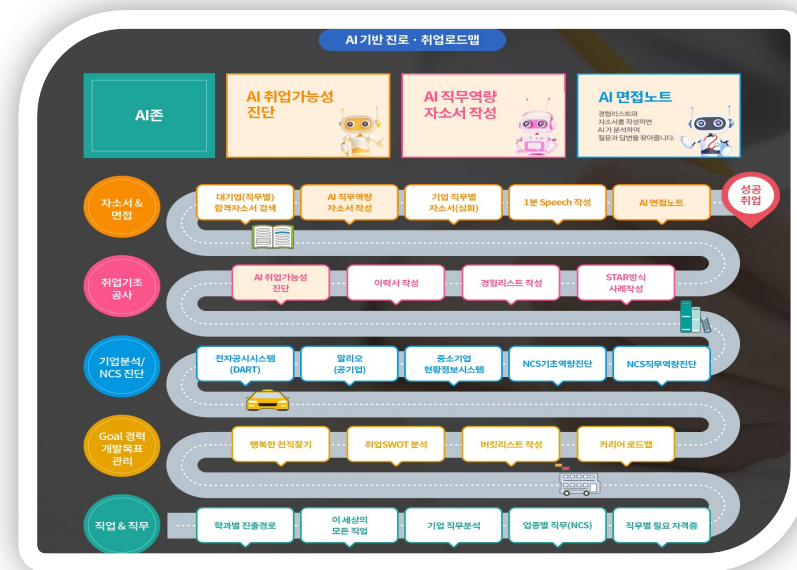
① Quick Menu -> 취업진로지원센터



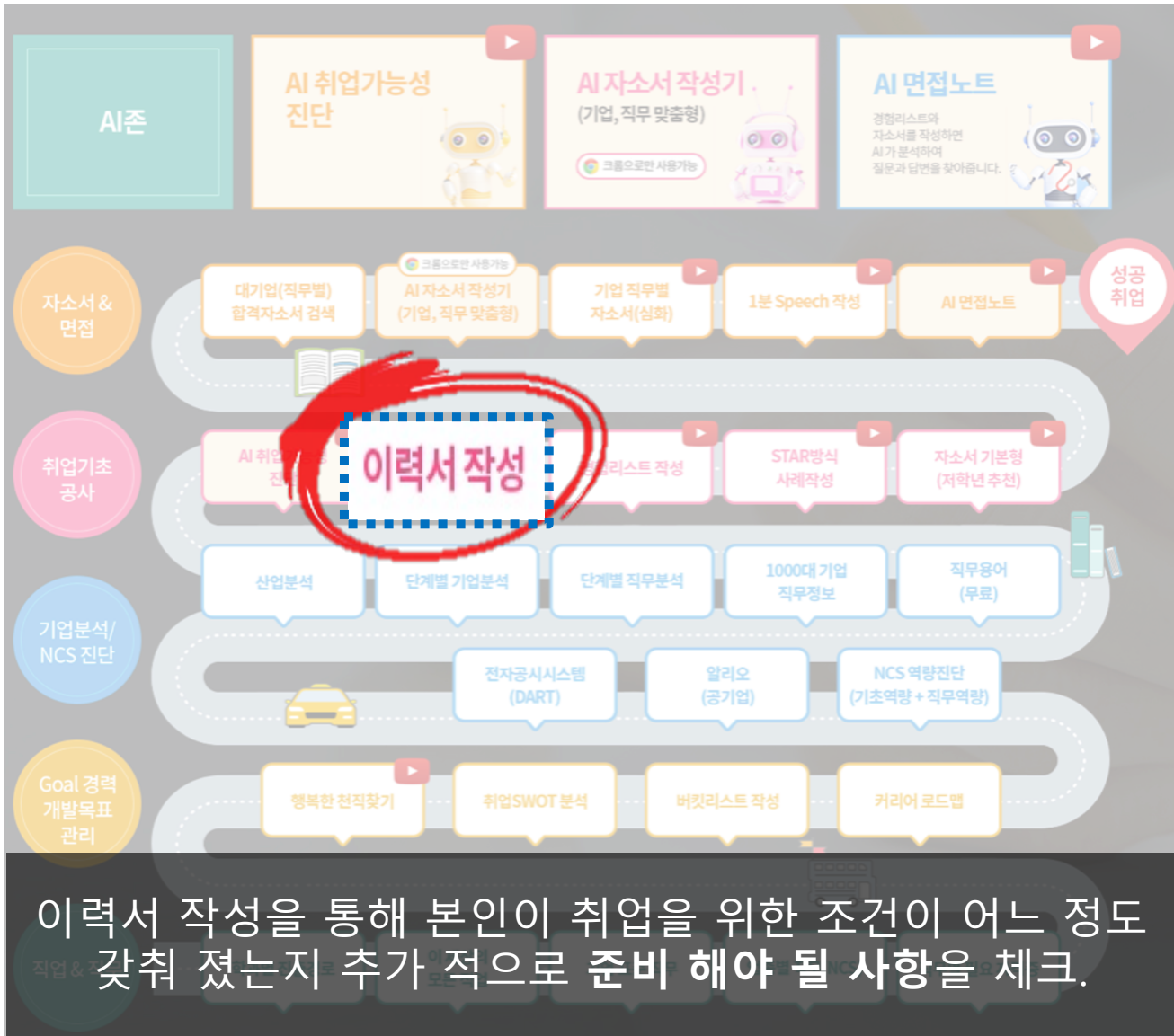
② 취업포털 상단 큰배너 또는 아래 트로피배너 클릭



③ 학력 또는 소속을 선택후 로그인 (한림대 학생정보시스템 계정 연동) ④ 대상에 맞는 시스템 활용



성공 취업 플랫폼 세부 활용 안내 **이력서 작성**



이력서 작성

이력서 작성

이력서 작성 시, 사진은 새로 등록 또는 변경하면 작성권 매력이 사라집니다. (이력서 등록 사진 크기는 100*140 픽셀입니다.)

학력정보

학급번호	학교명	입학년도-졸업년도	학년	학과	학번	성별
대학교			4		123456789	

경력정보

구분	회사명	근무기간	활동내역	수상일자	수여기관

주요활동

구분	단체(팀, 동아리)명	활동기간	활동내역	활동기간	활동내용

교육활동

구분	교육기관(기업)	교육기간	교육내용	비고	계급	전역사유

취업

구분	취업	취무

저장

성공 취업 플랫폼 세부 활용 안내 **경험리스트 작성**



▶ '경험리스트'는 효과적으로 이력서/자소서를 작성하고 면접을 준비하기 위한 특별한 공간입니다. 지금까지 해왔던 모든 활동을 아래 방식에 정리하여 입사지원서 준비, 면접 준비, 취업 전문가 고령에 활용하시기 바랍니다.

[작성 사례보기](#)

1. 지원기업 및 직무

성명		학교		학년	4
면학처		E-Mail		sns/홈페이지	
전공	전선학과	지원기업		기업직무	
성적		전공성적		졸업시기	

2. 직무역량 분석 (직무수행에 필요한 지식, 스킬, 태도(직무적합성)를 최소 3개 이상 적어주세요)

구분	내용
필요지식(3가지 이상)	
필요스킬(3가지 이상)	
직무적합성(태도, 3가지 이상)	
지원기업 인재상	

지식	스킬	태도

[등 활동에서 발휘된 지식/스킬/태도(직무적합성) 또는 배운점에 대해]

지식	스킬	태도
~종업사(가)의 직무적 지식	(%) ~역량(숙기 활용기법)	(%) ~면접(적기 고(문)제해결)

3. 성적 및 외국어 (활동내용 및 활동에서 발휘된 지식, 스킬, 태도(직무적합성) 또는 배운점에 대해 작성해 주세요)

구분	활동내용	발휘역량		
		지식	스킬	태도
외국어				
학교성적(평점)				
전공성적				

지식	스킬	태도
고려, 서비스, 기획운영	(%) 고려(문, 활용기법)	(%) ~면접, 문제해, 문제해결

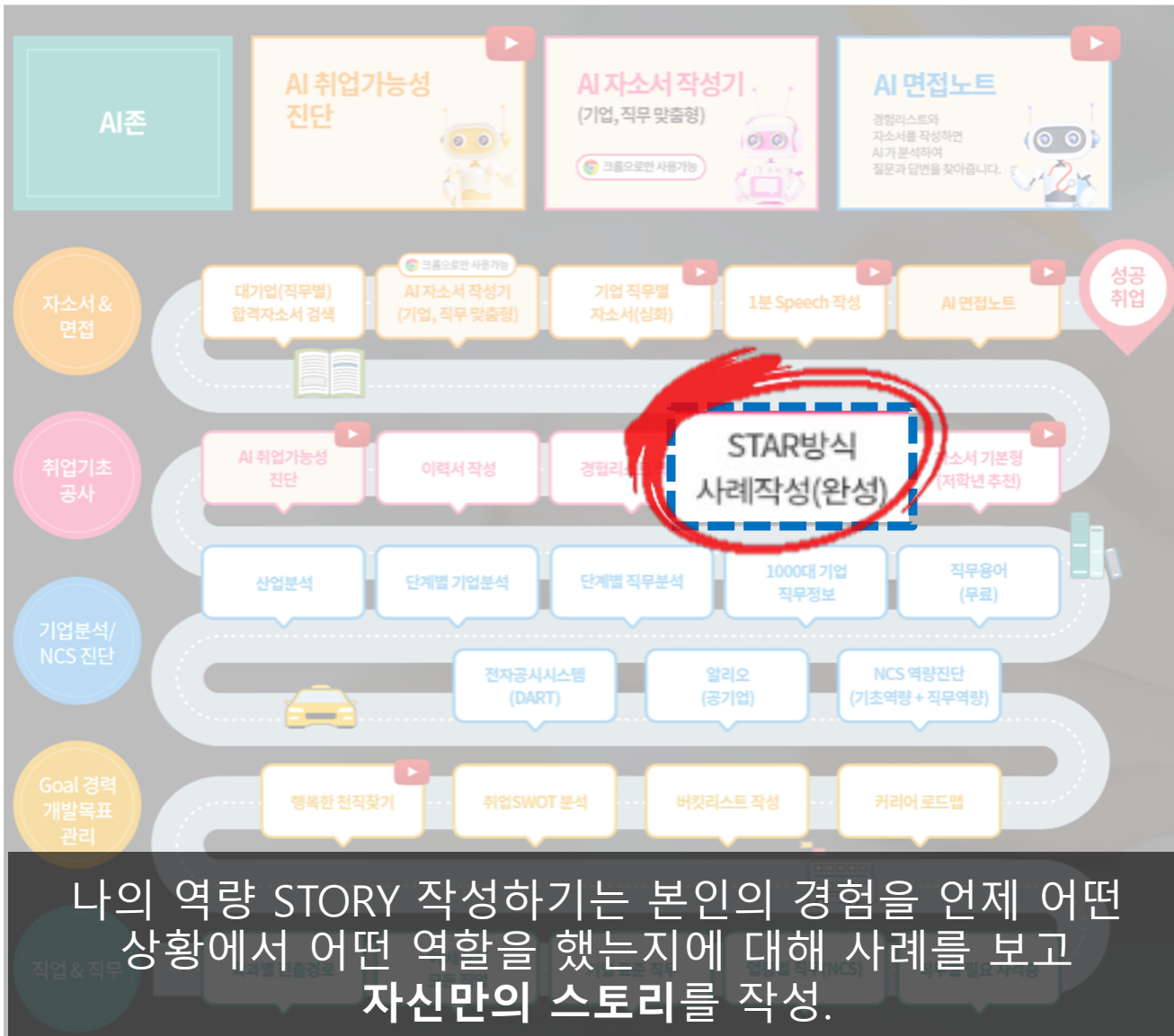
7. 기타 (직무와 관련되지 않은 기타 활동에서 발휘된 지식, 스킬, 태도(직무적합성) 또는 배운점에 대해 작성해 주세요)

활동내용	활동기간	지식	스킬	태도

[저장](#)

[다운로드](#)

성공 취업 플랫폼 세부 활용 안내 *STAR*방식 사례 작성



나의 역량 STORY

■ 나의 역량 STORY 작성 주의사항.

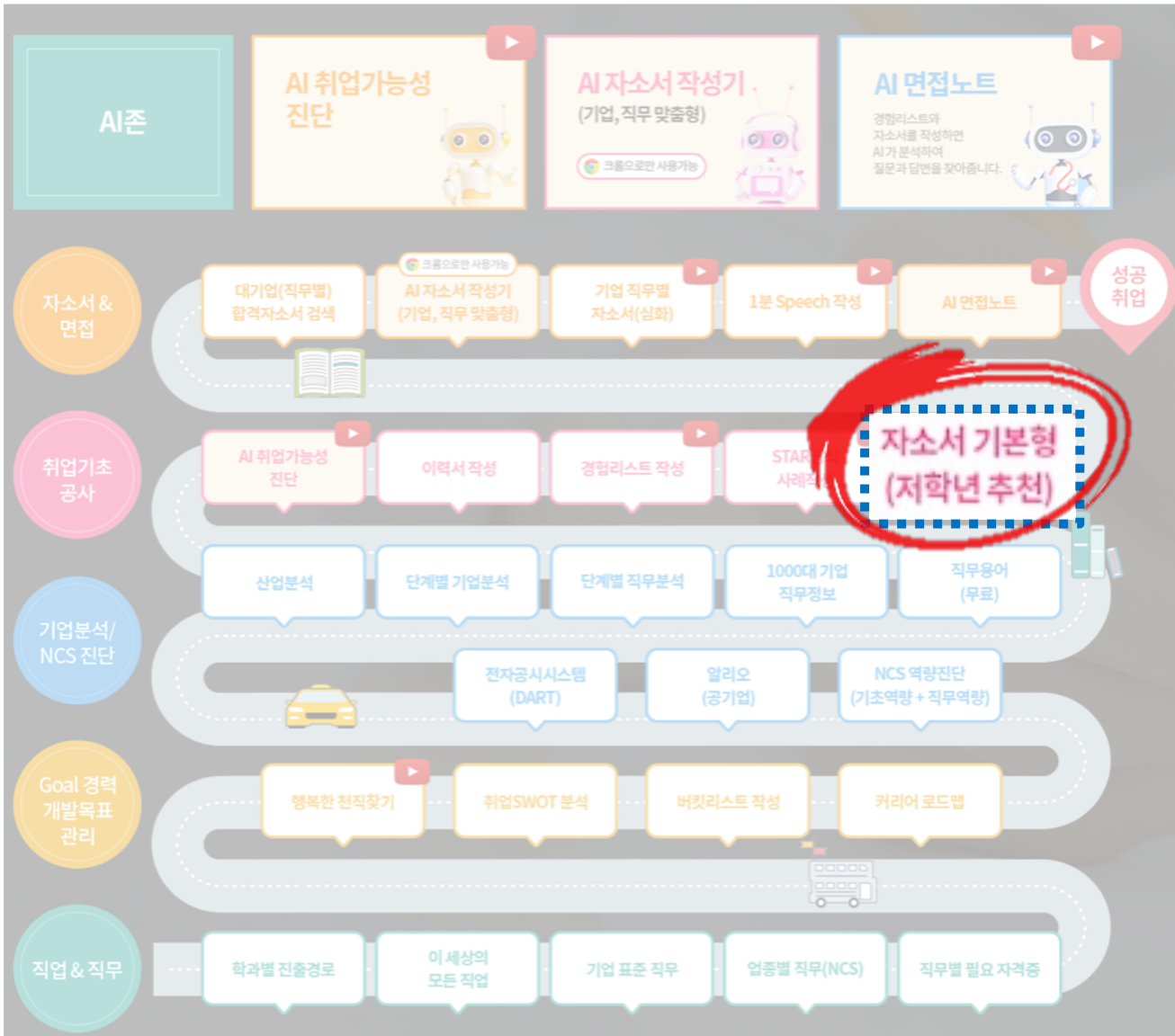
- 나의 역량 STORY는 입사지원서 작성에 중요한 요소입니다.
- 본 나의 역량 STORY를 토대로 이력서 및 자기소개서에 자신을 효과적으로 어필할 수 있습니다.
- 나의 경험과 성과를 정리한 내용을 바탕으로 자기소개서 작성시 많은 도움을 받을 수 있습니다.
- 본 내용을 지속적으로 업데이트해서 본인의 Career와 역량 개발에 활용하세요.

■ 나의 역량 STORY

No	학력	구분	Category	장소/기관	활동기간	내용								
1	대학교	국내인턴	문제해결 · 사고력			<div> <div>등록</div> <div> <div>경력 활동표</div> <table border="1"> <tr> <td>학력</td> <td>대학교</td> <td>구분</td> <td>경력사항</td> </tr> <tr> <td>장소또는기관</td> <td></td> <td>기간</td> <td>고객지원 · 서비스</td> </tr> </table> </div> </div> <div> <div>1 단계</div> <div> <div>경험(사례)과 관련하여 어떤 상황이었고 무엇을 배웠거나 느꼈습니까? 또 성과는?</div> <div> <div>- 선택 -</div> <div></div> </div> </div> </div> <div> <div>내용작성</div> <div> <div>2 단계</div> <div> <div>경험(사례)과 관련하여 본인은 어떤 역할을 맡았습니까?</div> <div> <div>- 선택 -</div> <div></div> </div> </div> </div> </div>	학력	대학교	구분	경력사항	장소또는기관		기간	고객지원 · 서비스
학력	대학교	구분	경력사항											
장소또는기관		기간	고객지원 · 서비스											

회사소개 | 사업분야 | 개인정보취급방침 | 고객센터 | 119-86-73266 대표 : 김현규 | hko@hanmail.net | SERVID

성공 취업 플랫폼 세부 활용 안내 **자소서 기본형 작성**



!단

작성기

이

ISTORY

성하기

닉

※ [직무별 구조화된 입사지원서 작성 시스템 및 방법]특허 출원 등록

■ 마법사 사용하기

- 본 프로그램은 [대학교], [고등학교] 2가지로 구분되어 있습니다.
- 대학교 및 전문대학교 고등학교 졸업자의 직무가 다르다는 점, 주요취업 업종 및 직업이 다르다는 점, 인사담당자가 입사지원서를 살펴볼 때 체크 포인트가 다르다는 점을 착안하여 개별적으로 개발된 프로그램입니다.
- 사용자의 용도 및 입사지원에 맞게 아래의 버튼을 클릭하여 주세요.

대학교



직무 리스트

IT, 고객센터, 공기업(NCS기반), 구매, 국내영업, 해외영업, 금융권, 기획, 전략, 디자인, 마케팅, 물류, 자재관리, 상품기획, 생산, 생산관리, 생산기술, 설계, 건축, 엔지니어, 연구개발, 영업관리, 인사, 교육, 재무, 회계, 총무, 식품영양, 품질관리, 홍보, 방송

고등학교

1 본인의 학력 선택

취업성공지수(USI)진단

AI 직무역량 자소서 작성기

프로그램 소개

1단계 : 경험 리스트

2단계 : 나의 역량 STORY

3단계 : 이력서 작성

4단계 : 자소서 작성하기

신들의 자소서 클리닉

강의 커뮤니티

[1단계]

직무 설정

[2단계]

작성 항목 설정

[3단계]

작성시 주의사항

[4단계]

각 항목별 작성

[5단계]

확인 및 다운로드



(필독) 최초 직무를 선택한 뒤 2단계로 넘어가면 직무를 다시 선택할 수 없습니다. 신중하게 생각하고 선택하세요. 직무를 변경하는 경우 기존에 작성된 자소서 데이터는 삭제됩니다. 유형(A형,B형)변경시 마지막에 작성한 유형의 데이터가 저장됩니다.

생신기술

※직무는 한번 선택시 21일 이후 변경가능합니다. 신중하게 선택하시기 바랍니다

다음단계

4단계 작성화면 바로가기

2 직무 선택하기(직무는 최소 선택시 3주 동안 유지)

성공 취업 플랫폼 세부 활용 안내 **자소서 기본형 작성**



- ① 자신과 유사한 사례 선택 후 자신에 맞게 수정
- ② 합격 사례 보고 사례작성하기
- ③ 3단계 헤드라인 사례 보고 작성하기
- ④ 나의 역량 story 가져오기 기능
- ⑤ 키워드 검색으로 다양한 사례 보고 참조하여 작성하기
- ⑥ 임시저장 하고 다운로드

성공 취업 플랫폼 세부 활용 안내 **합격자소서 검색**



<키워드별 합격사례 검색>

- 본 기능은 사례 공유에 동의한 사용자들에게만 제공되는 서비스입니다.
 - 아래의 검색기능을 활용하여 자신이 원하는 합격사례를 탐색해 보세요
 - 기업별, 항목별, 키워드별 검색이 가능하며, 합격된 다양한 사례가 있으니 참고하여 입사지원서 작성에 도움을 받으세요.
- (※ 본 B형 검색기에서 제공되는 모든 사례 및 문장은 저작권법에 의해 보호되며, 불법적인 퍼가기 및 도용을 금지합니다.)
- 본 내용을 충분히 인지하시어, 저작권법에 따른 저촉사항이 생기지 않도록 유의하여 주시기 바랍니다.
- (ex : 스크린샷, 내용복사, 기타 위 사항에 저촉되는 사항)

직무	항목	키워드(내용)
No	직무	항목
633	기획 · 전략	【언론정보학과_스펙업에드_콘텐츠기획_지원동기(인턴/...
632	기획 · 전략	【산업공학_두산중공업_사업관리_지원동기(인턴/...
631	기획 · 전략	【마케팅학과_글락소스미스클라인_기획,전략,경영....
630	기획 · 전략	【건축학과_한국국제협력단_기획,전략,경영_작성....
629	인사 · 교육	【컴퓨터공학과_KT_IT컨설팅_지원동기(여행....
628	인사 · 교육	【경영학과_아모레퍼시픽_인사관리_지원동기(전공....
627	총무 · 식품영양	【경제학과_강원랜드_사무,총무,법무_작성항목(....
626	구매	【경영학과_샘표식품_구매,자재_작성항목(신뢰)....
625	물류 · 자재관리	【제약물류_대웅제약_물류관리_지원동기(직무경....
624	물류 · 자재관리	【식품물류_CJ제일제당_물류관리_지원동기(인....

<< < 1 2 3 4 5 6 7 8 9 10 > >>

직무	항목	키워드(내용)
기획 · 전략		【경영학과_KTH(주)_사업기획_지원동기(동아....
기획 · 전략		【언론정보학과_스펙업에드_콘텐츠기획_지원동기(....
기획 · 전략		【글로벌 경영학과_이랜드월드_전략기획_지원동기....
기획 · 전략		【산업공학_두산중공업_사업관리_지원동기(인턴/....
기획 · 전략		【경영학과_서울보증보험_기획,전략,경영_작성항....
기획 · 전략		【마케팅학과_안국약품_기획,전략,경영_작성항목....
기획 · 전략		【컴퓨터공학과_대림C&S_기획,전략,경영_작성....
기획 · 전략		【마케팅학과_해커스어학원_기획,전략,경영_작성....
기획 · 전략		【마케팅학과_글락소스미스클라인_기획,전략,경영....
기획 · 전략		【경영학과_미래엔_기획,전략,경영_작성항목(솔....

<< < 1 2 3 4 5 6 7 8 9 10 > >>

성공 취업 플랫폼 세부 활용 안내 **기업 직무별 자소서 작성**



자소서초보도 쉽게 따라 할 수 있는
기업별자소서 사용하기

- 단계별로 구조화된 각 기업별 자소서 항목 해석→작성
ex) 삼성전자, 현대차, 한국전력 등 자소서 항목 해석과 새로운 작성법 제시
- 지원하는 기업 및 직군 선택 후 사용

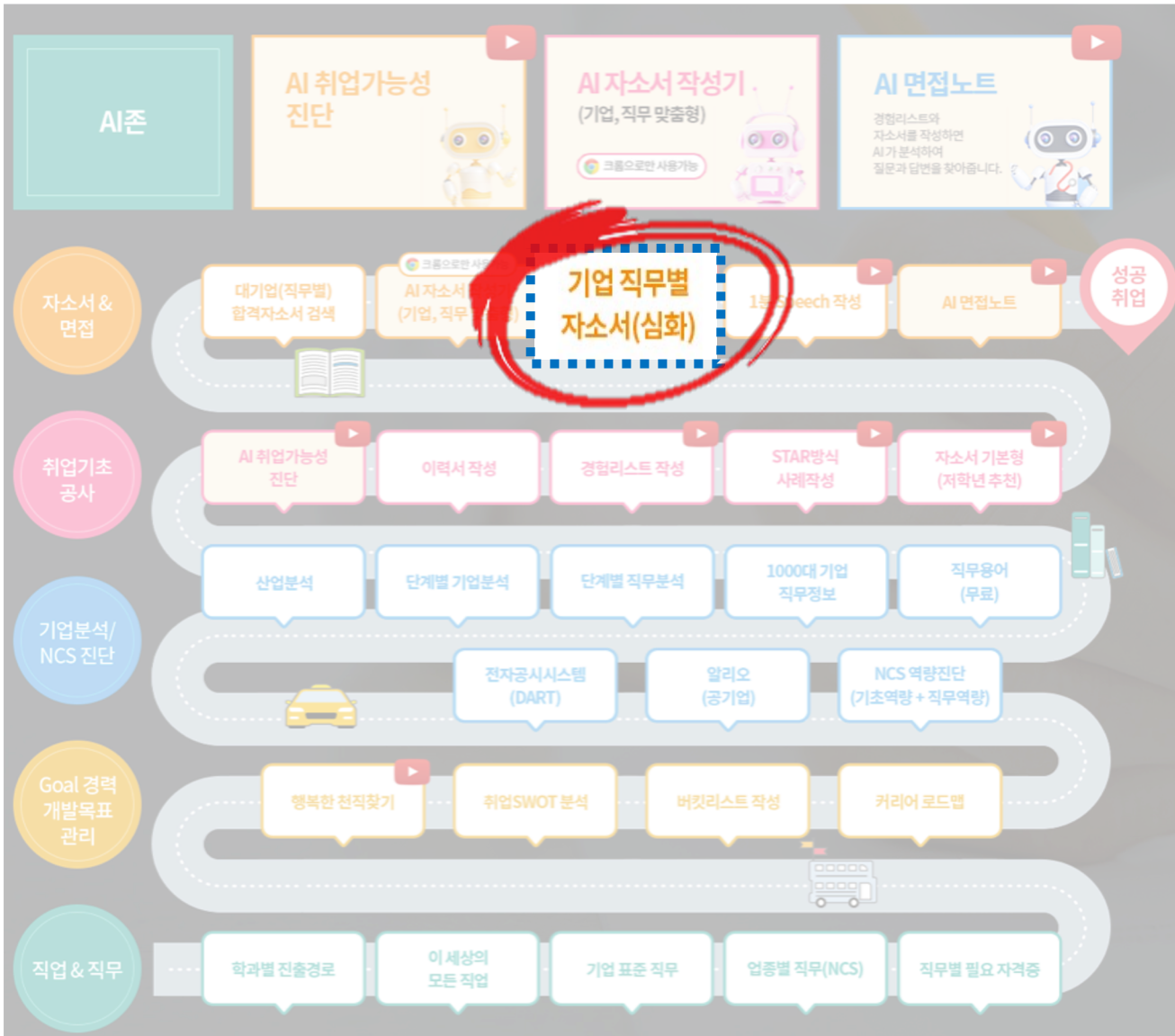
작성하기

기업실전직무별자소서

(직무별 24개 이상 질문에 대한 풍부한 합격사례와 단계별 작성)

IT	간호·의료코디네이터	경영기획·경영전략·경영관리
공기업	구매	국내영업·해외영업
금융	디자인	마케팅
물류·자재관리	사회복지	상품기획·MD
생산관리	생산기술	설계·건축·엔지니어

성공 취업 플랫폼 세부 활용 안내 **기업 직무별 자소서 작성**



인사전문가 강의보기 사례작성하기 직무분석 NCS 직무기술서 기업분석 키워드별 합격사례 검색

① 작성 항목 선택

1. 직무중심지원동기 2. 조직(회사)중심지원동기 3. 회사및직무지원동기 4. 회사지원동기(인사사무부) 5. 성장과정 6. 학창시절경험 7. 희망직무 8. 성격의장단점 9. 성취경험(도전/실패) 10. 입사 11. 청역적경험(공통) 12. 문제해결 계승경험(공통) 13. 팀역, 헌신, 희생경험(공통) 14. 실패또는극복경험(공통) 15. 갈등해결(공통) 16. 효율적자원활용과전략적사고(공통) 17. 윤리의식/규율준수 18. 설득경험(공통) 19. 어려움극복경험(공통) 20. 적성, 주인의식발휘(공통) 21. 의사소통(공통) 22. 목표달성경험(공통) 23. 대인관계(친화력), 고객서비스(공통) 24. 기타점(무엇이든)

※ 순시(step) 대로 작성하면 작성결과에서 헤드라인 → 결론 → 내용순으로 자동 정렬됩니다.

1. 우리 기업에 지원하는 이유를 직무강점 중심으로 기술하십시오.

▶ **② 합격 사례 보기**

STEP1 직무수행에 위한 역량 및 노력
지원자가 해당 기업의 직무를 지원하기 위해 준비한 노력과 직무적합성(지식, 경험, 스킬, 역량 등)을 2~3개의 카테고리로 작성합니다. (400~500자)

▶ 사례보기

STEP2 결론(요약)
간략한 지원동기와 함께 본인이 보유하고 있는 핵심 역량이나 강점을 1~2줄로 요약합니다. (100~200자)

▶ 사례보기

STEP3 헤드라인
STEP1, 2에 나와 있는 내용을 함축하는 헤드라인을 간단명료하게 작성합니다.

▶ 사례보기

작성결과

공백포함 : 0 자, 0 Byte | 공백제외 : 0 자, 0 Byte

저장 다음단계

성공 취업 플랫폼 세부 활용 안내 **1분 SPEECH** 작성



기적의 1분 자기소개 **Miracle Speech(60 sec.)**

막막하기만 하던 면접장 '1분 자기소개' 내방의 해결책이 된 방식으로 한방에 끝내기

기적의 1분 자기소개(Miracle Speech(60 sec.)) 프로그램은 '스펙파괴채용' 시대에 더욱 중요해지는 취업준비생의 필수 Item 입니다. 다양한 유형의 1분 자기소개내용을 구조화 하여 효과적으로 자신만의 차별화된 Speech를 구성할 수 있도록 도와줍니다.

기적의 1분 자기소개(Miracle Speech(60 sec.)) 프로그램은 직무역량형(Competency), 직무기여형(Contribution), 이미지비유형(Image), 경험중심형(Experience), 창의형(Creativity) 등 다양한 형태로 구성되어 있습니다.

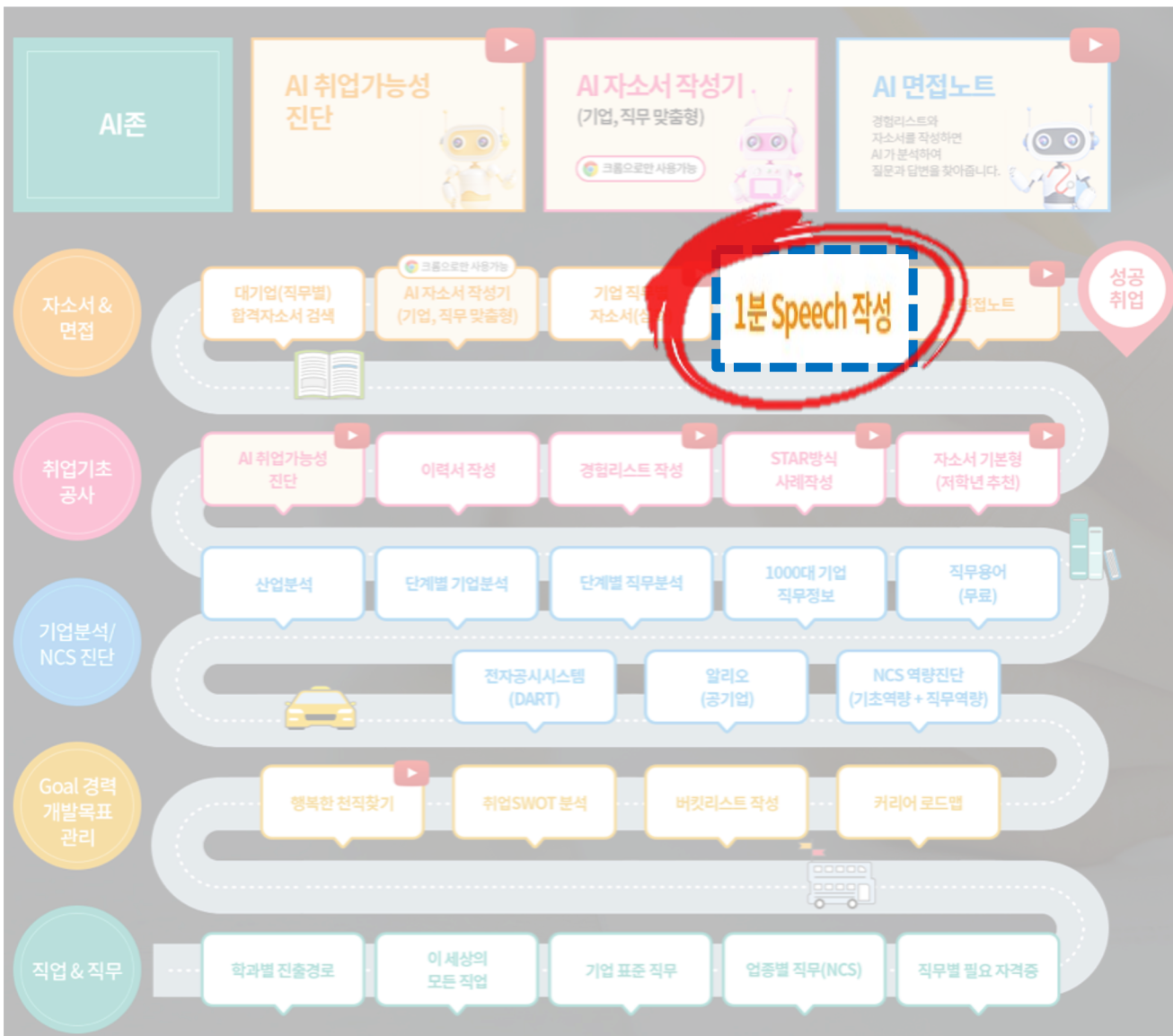
사례공유로 더 풍부한 콘텐츠를

서비스 이용하기



<p>직무역량형(Competency) Competency 지원 직무에 필요한 역량 강조 (6 Step)</p> <p>작성하기</p>	<p>직무기여형(Contribution) Contribution 지원 회사 및 직무 기여도 강조 (4 Step)</p> <p>작성하기</p>	<p>이미지비유형(Image) Image 자신을 한마디로 요약하는 이미지 강조 (4 Step)</p> <p>작성하기</p>
<p>경력중심형(EXPERIENCE) Experience 지원기업 및 직무 관련 본인의 경험강조 (4 Step)</p> <p>작성하기</p>	<p>창의형(CREATIVITY) Creativity 자율적인 방법으로 다양한 강점 강조 (3 Step)</p> <p>작성하기</p>	<p>주의사항(필독) 작성시 정확한 시간 측정을 위하여 인용부호, 심표, 마침표 등을 제외하고 작성하시기 바랍니다.....</p>

성공 취업 플랫폼 세부 활용 안내 *1분 SPEECH* 작성



1 단계: 인사와 함께 가장 중요한 포인트를 제시합니다.(독특하게)

2 단계: 자신의 역량을 뒷받침하는 다양한 사례와 내용을 제시합니다

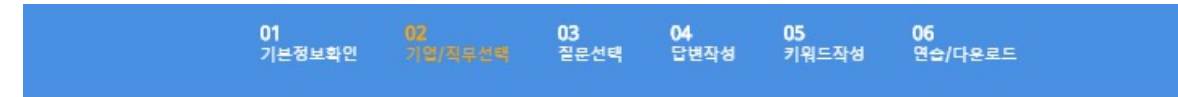
3 단계 : 간략한 마무리 문장을 제시합니다

- ① 합격 사례 선택하여 참조하기
- ② 사례 참조하여 작성하기
- ③ 소요시간 참조하기

성공 취업 플랫폼 세부 활용 안내 **AI 면접노트 작성**



① 서비스 이용하기 클릭



기업/직군(직무) 선택

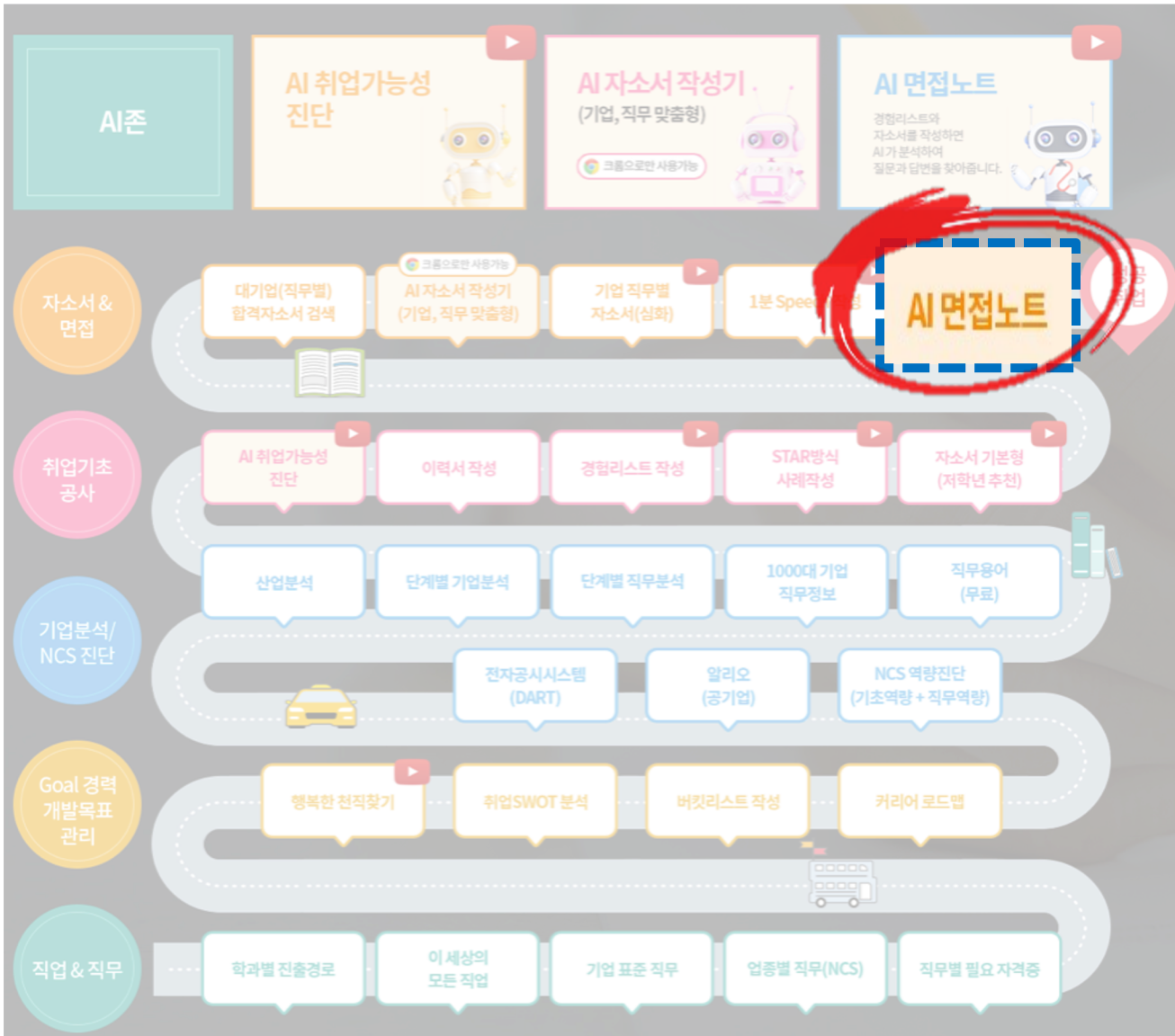
[주의사항] 지원직무 선택은 1개까지만 선택가능하며, 한번 직무를 선택하면 1주일 후에 변경 가능함. 지원 업종이나 직무가 확정되지 않은 경우는 '미정'으로 선택하여 진행하시기 바랍니다.



간호·의료서비스	건축설계	게임개발운영	경영기획	고객상담·서비스
공기업	공무원	광고홍보	구매·자재관리	국내영업
금융영업	금융창구사무	기계설계	네트워크개발·운영	디자인
마케팅	물류관리	반도체·디스플레이	방송제작기술	법무·감사
사회복지	상품개발	생산	생산관리	생산기술

② 직무 선택하기 (직무는 최대 3개까지 선택 작성 가능)

성공 취업 플랫폼 세부 활용 안내 **AI 면접노트 작성**



AI가 분석한 맞춤질문 기본필수질문 면접질문 직접 선택

개인특성 반영 면접질문 추가 및 수정하기 바로가기

개인특성

자기소개를 해 보세요.	중요도: ★★★★★	2888 회
화가 나가거나 그러면 스트레스를 어떻게 푸는가?	중요도: ★★★★★	1487 회
지원자는 어떠한 성격입니까? 장단점 위주로 말해보세요	중요도: ★★★★★	2334 회
성격의 단점과 극복방안은 무엇입니까?	중요도: ★★★★★	1670 회
취우명이나 생활신조가 있는가? 왜 그렇게 정했는가?	중요도: ★★★★★	1453 회

선택한 질문
43 / 50개

③ 개인 특성, 직무에 맞는 면접 질문 최대 50개 선택

자기소개를 해 보세요. 중요도: ★★★★★ 최근3년간 기술빈도 2888 회

유사질문
- (직무관련 외국어: 영어, 중국어, 일어로) 자기를 소개해 보세요
- 자신의 장점을 중심으로 자기소개를 해보라.

질문 의도 **답변 방향**

외형적으로 개인의 특성이나 성향을 묻는 질문이나, 내면적으로 직무에 대한 차별화된 감정을 묻는 질문.
직무수행을 위해 그동안 노력해 온 활동과 역량 중 가장 핵심이 되는 부분을 제시할 것. 개인 신상만 늘어 놓으면 탈락.

답변 예시 **나의 답변 작성**

답변 예시를 참고하여 나의 답변을 작성하세요.

예시 1
안녕하십니까, OO건설 시공부문 지원자 000입니다. 친구들로부터 '한결같다'라는 말을 자주 들었

④ 선택한 면접 질문의 질문의 의도와 답변 방향을 참고하여 작성

성공 취업 플랫폼 세부 활용 안내 **AI 면접노트 작성**



01
기본정보확인

02
기업/직무선택

03
질문선택

04
답변작성

05
키워드작성

06
연습/다운로드

키워드 작성 및 수정

작성된 답변 내용을 추가 수정하거나, 키워드로 정리하는 단계입니다.

개인특성

?

자기소개를 해 보세요.

중요도: ★★★★★ 최근3년간 기술빈도 2888 회

수정하기

강조메모
일러하세요

00분 00초 소요예상 00자 00byte

+ 질문 & 답변 추가

⑤ 키워드 작성 및 수정 다운로드하여 면접 답변 연습하기